

Recupero delle credenziali di accesso all'area riservata aderenti

Se hai dimenticato le credenziali di accesso all'area riservata del Fondo Byblos, ti basterà seguire questi semplici passaggi sottoindicati.

1. Come recuperare la password

- a. Clicca sul pulsante “iscritti” presente sulla home page del nostro sito internet: www.fondobyblos.it
- b. Clicca sul link “Hai dimenticato la password”

AREA RISERVATA ISCRITTO

Codice Fiscale

Inserisci il tuo codice fiscale

Password

Password

ACCEDI

[Hai dimenticato la password?](#)

[Dissocia dispositivo](#)

- c. Inserisci codice fiscale e clicca su “continua”

PASSWORD SMARRITA

Codice Fiscale

Inserisci il tuo codice fiscale

ANNULLA

CONTINUA

d. Inserire il codice di iscrizione e clicca su “continua”

PASSWORD SMARRITA

Codice Fiscale

Numero di iscrizione

lo trovi sulla lettera di benvenuto ricevuta all'atto dell'adesione al Fondo

HO DIMENTICATO IL NUMERO DI ISCRIZIONE

ANNULLA

CONTINUA

e. Si aprirà la schermata sottostante, dove controllare che i dati siano corretti e cliccare su “invia richiesta”

PASSWORD SMARRITA

Codice Fiscale

Numero di iscrizione

Invieremo una nuova Password di primo accesso all'area riservata, al seguente indirizzo di posta elettronica:


Email

MODIFICA

ANNULLA

INVIA RICHIESTA


- f. Il sistema, prima di procedere, chiederà un'ulteriore conferma dell'indirizzo mail a cui inviare la password:



RICHIESTA CONFERMA

Confermi il recupero password tramite EMAIL ****@gm**.com
?

- g. Se questo viene confermato cliccando su “OK” allora il sistema confermerà il buon fine della procedura con il seguente messaggio:



RICHIESTA RICEVUTA

Abbiamo ricevuto la tua richiesta, a breve ti invieremo una mail con la tua password!

- h. Nel caso in cui, nella schermata “e”, l’indirizzo e-mail non è corretto o errato clicca sul pulsante “MODIFICA”. Il sistema ti chiederà il nuovo indirizzo e-mail e di allegare copia di un documento di identità, infine premere il pulsante “INVIA RICHIESTA”.

PASSWORD SMARRITA

Codice Fiscale

Numero di iscrizione

Invieremo una **nuova Password di primo accesso** all'area riservata, al seguente indirizzo di **posta elettronica**:

Email

ANNULLA

Allegare copia del Documento d'identità in corso di validità fronte/retro

Documento identità

CERCA FILE

Estensioni file ammesse: pdf jpg jpeg

Campo Obbligatorio

ANNULLA

INVIA RICHIESTA

2. Come recupero il numero di iscrizione/codice di adesione

Ti ricordiamo che puoi recuperare il numero di iscrizione (codice di adesione) dal **“Prospetto delle prestazioni pensionistiche – Fase di accumulo”** o dalla lettera di conferma dell’adesione ricevuta dal Fondo al momento dell’iscrizione.

Nel caso in cui non riuscissi a recuperare il numero di iscrizione, ti basterà seguire questi semplici passaggi sottoindicati.

- Clicca sul pulsante “iscritti” presente sulla home page del nostro sito internet:
www.fondobyblos.it
- Clicca sul link “Hai dimenticato la password”
- Inserire il codice fiscale e cliccare su “Ho dimenticato il numero di iscrizione”

- d. Il sistema richiede conferma di continuazione della procedura per il codice fiscale indicato nella precedente schermata. Se il codice fiscale è corretto si clicca su “CONTINUA”

NUMERO ISCRIZIONE SMARRITO

Codice Fiscale

ANNULLA **CONTINUA**

- e. Per richiedere il numero di iscrizione è sufficiente allegare copia del proprio documento di identità e cliccare su “INVIA RICHIESTA”

NUMERO ISCRIZIONE SMARRITO

Codice Fiscale

Invieremo il **numero iscrizione**, al seguente indirizzo di **posta elettronica**:

Email **MODIFICA**

Allegare copia del Documento d'identità in corso di validità fronte/retro

Documento identità **CERCA FILE**

Estensioni file ammesse: pdf jpg jpeg

ANNULLA **INVIA RICHIESTA**


- f. Il sistema, prima di procedere, chiederà un'ulteriore conferma dell'indirizzo mail a cui inviare il codice di iscrizione



RICHIESTA CONFERMA

Confermi il recupero del **NUMERO ISCRIZIONE** tramite **EMAIL** a
*****@gm**.com ?

- g. Se questo viene confermato cliccando su “OK” allora il sistema confermerà il buon fine della procedura con il seguente messaggio



RICHIESTA RICEVUTA

Abbiamo ricevuto la tua richiesta, ti invieremo una comunicazione con il tuo numero di iscrizione appena effettuato il controllo sul documento.